Welcome to the Job Application Portal of KHULNA PUBLIC COLLEGE

• অনলাইনে আবেদন প্রক্রিয়াঃ

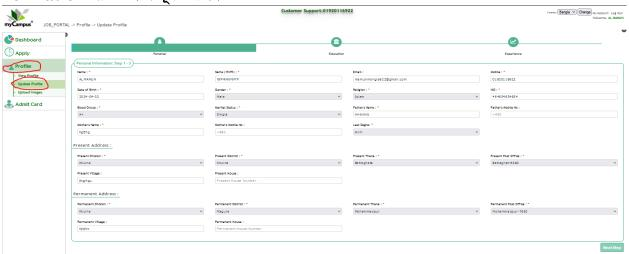
- www.kpcbd.edu.bd ওয়েবসাইট থেকে Online Job Application Apply Now অথবা ক্যারিয়ার→
 আবেদন → মেনুতে ক্লিক করুন।
- NID Card অনুযায়ী আপনার নাম, ইমেল, মোবাইল নং ও পছন্দমত পাসওয়ার্ড দিয়ে রেজিস্ট্রেশন করুন।



রেজিস্ট্রেশন সম্পন্ন হলে মোবাইল নাম্বার ও পাসওয়ার্ড দিয়ে লগইন করুন।

Mobile	
Password	
	Login

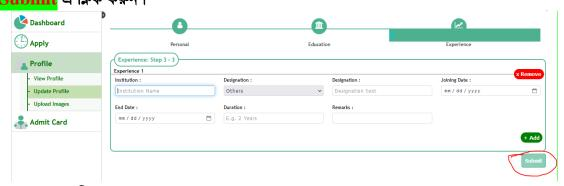
• Login সম্পন্ন হলে Profile মেনুতে ক্লিক করে Update Profile সাবমেনুতে গিয়ে আপনার Personal information সঠিক ভাবে পূর্ণ করুন।



Personal information পূর্ণ হলে Next Step এ ক্লিক করে Educational Qualification অ্যাড করুন।
 একাধিক Educational Qualification অ্যাড করার জন্য নিচের Add বাটনে ক্লিক করুন।



 Education অ্যাড করা সম্পন্ন হলে Next Step এ ক্লিক করে আপনার কোন Experience থাকলে পূর্ণ করে Submit এ ক্লিক করুন।



Submit এ ক্লিক করার পর আপনার Profile সম্পন্ন হল।



• Profile সম্পন্ন হলে Upload Images এ ক্লিক করে Profile Image, Signature, Educational Qualification (Certificate), NID Card, Experience Certificate এর ছবিগুলো যথাযথভাবে আপলোড করুন।

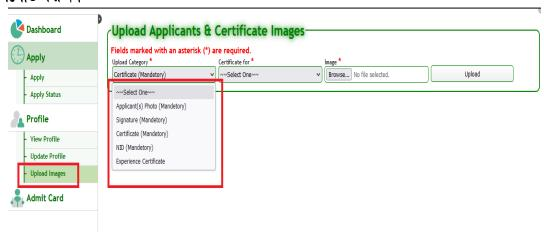
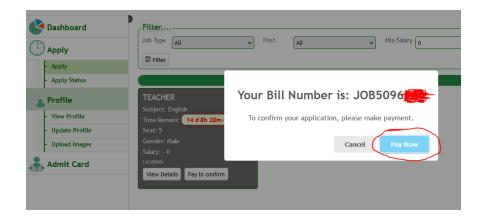


Image Upload সম্পন্ন হলে Apply মেনুতে ক্লিক করুন।



• Apply তে ক্লিক করলে একটি বিল নাম্বার পাবেন তা থেকে রকেট এপস এর মাধ্যমে নির্দিষ্ট এমাউন্ট জমা দিতে হবে।



অনলাইন পেমেন্ট পদ্ধতি





 Apply Status এ ক্লিক করে আপনার Apply Status, Bill Number, Amount, Bank Transactions No 3 Payment Status দেখুন।

